



coopgiuliobellini
COLTIVIAMO INNOVAZIONE



Marco Miserocchi

 **TOPCON**
Agriculture

Benvenuti in Topcon Agricoltura

In Topcon Agriculture, ci impegnamo ad aiutare coltivatori, rivenditori e costruttori a massimizzare il loro business progettando prodotti e servizi integrati che generano, acquisiscono e condividono dati. Con queste informazioni, i nostri clienti hanno la possibilità di prendere decisioni mirate per massimizzare il loro business e crescere senza limiti.

Quando sei un cliente Topcon Agriculture, vedi i risultati.



Crescere senza limiti.



Gruppo Topcon

Fondato nel 1932



Eye Care



Positioning

- Quotato alla borsa di Tokyo
- 4900+ dipendenti nel mondo
- 1.4B\$ fatturato annuo



Agriculture



Geo-positioning



Hardware
for Ag



Software



Connected
Services

Hardware, software e dati
di alta precisione
per garantire efficienza
e maggiore produttività
in ogni fase del ciclo agricolo.



Crescere senza limiti.



L'headquarters mondiale di Topcon Agricoltura è a Torino: le sedi regionali sono ad Adelaide (Australia) e Livermore (California).

Questa situazione unica consente a Topcon Agricoltura di comprendere appieno le esigenze di ciascun mercato al fine di fornire soluzioni altamente personalizzate.

Oggi

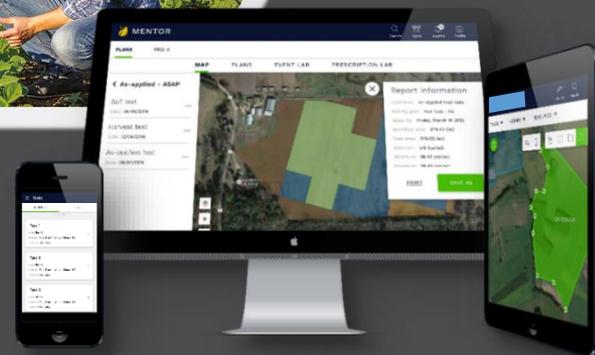
18
sedi in tutto il mondo

> 400
Clienti Costruttori AG

> 200
Distributori Nazionali

> 800
Dipendenti AG

140
Rivenditori in Italia



Guida Mezzi Agricoli
Nella direzione giusta, fin dall'inizio.



Agricoltura di Precisione
Quello che serve, esattamente dove serve



Gestione Agronomica
Digitalizzazione informazioni e operazioni



A. PRODUTTIVITÀ

- Aumento e stabilità produzioni

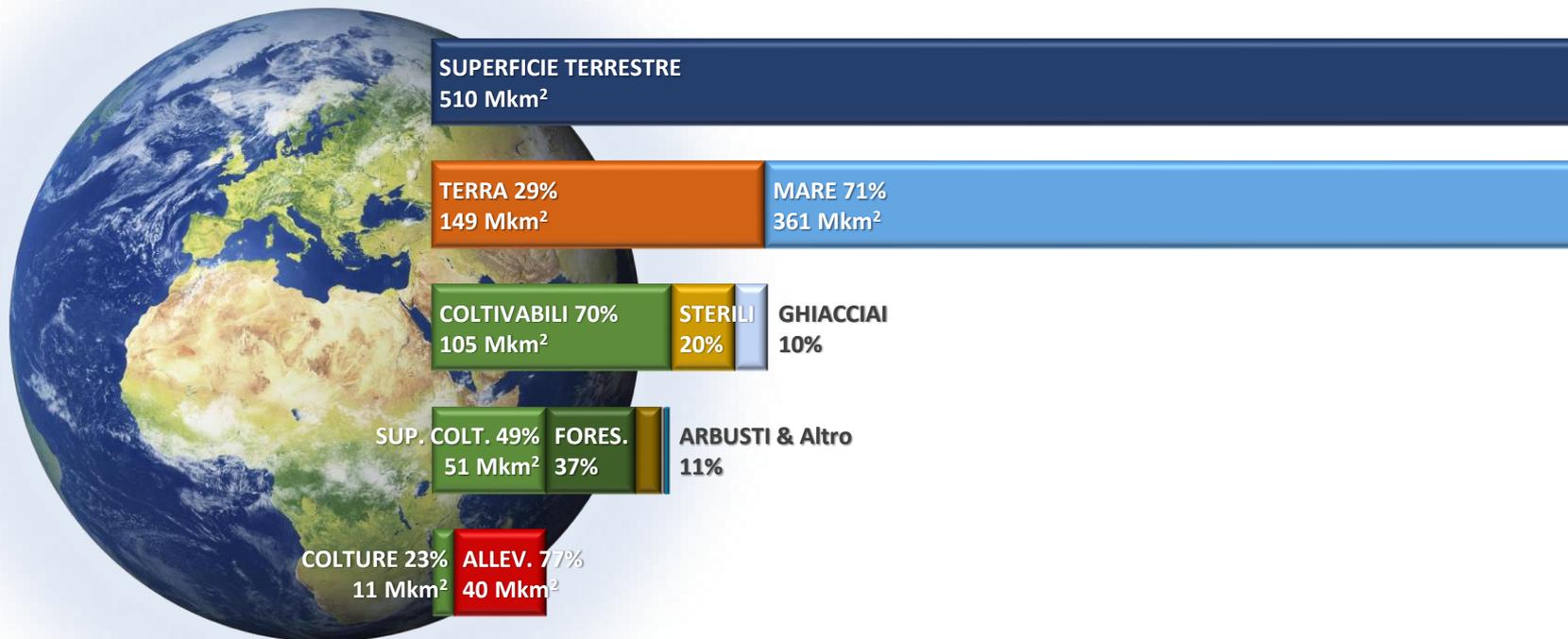
B. COMPETITIVITÀ

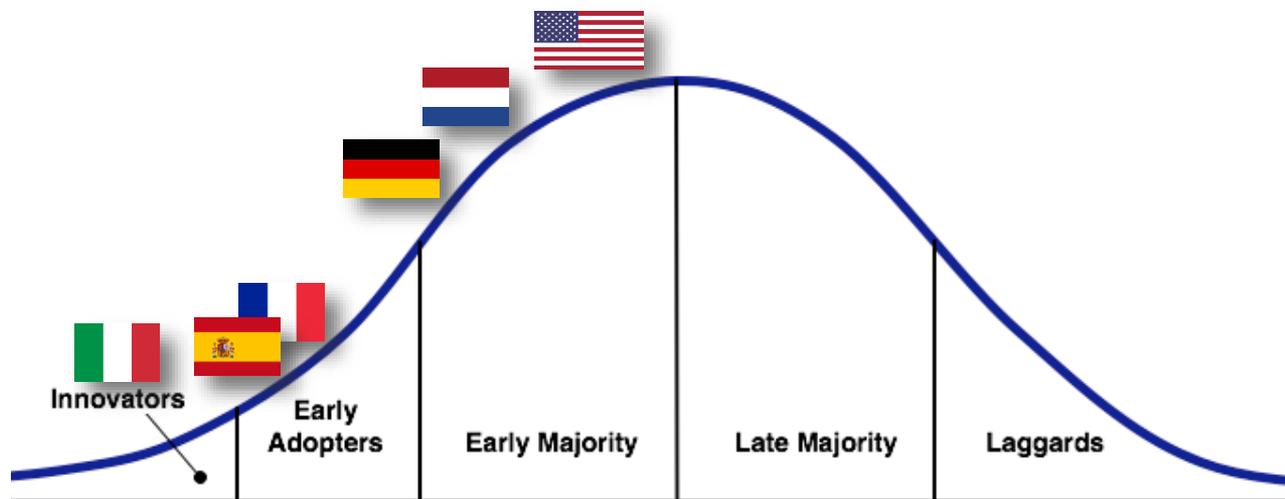
- Contenimento dei costi

C. SOSTENIBILITÀ

- Riduzione impatto ambientale

La Terra, bene limitato

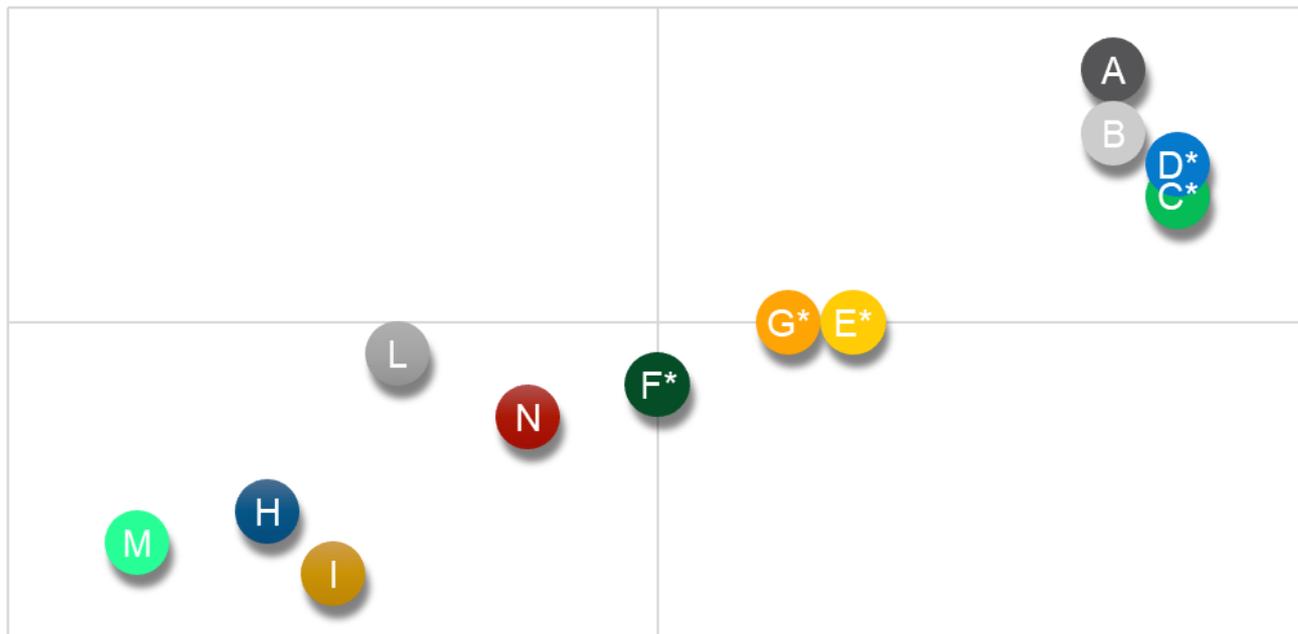




Source: Everett Rogers, Diffusion of Innovations model

Defiscalizzazione AGRICOLTURA 4.0

AGRICOLTURA di PRECISIONE



Agricoltura di Precisione: conoscere e gestire le differenze



MAPPE DI PRODUZIONE




MAPPE DI VEGETAZIONE



MAPPE SATELLITARI



MAPPE DEI SUOLI



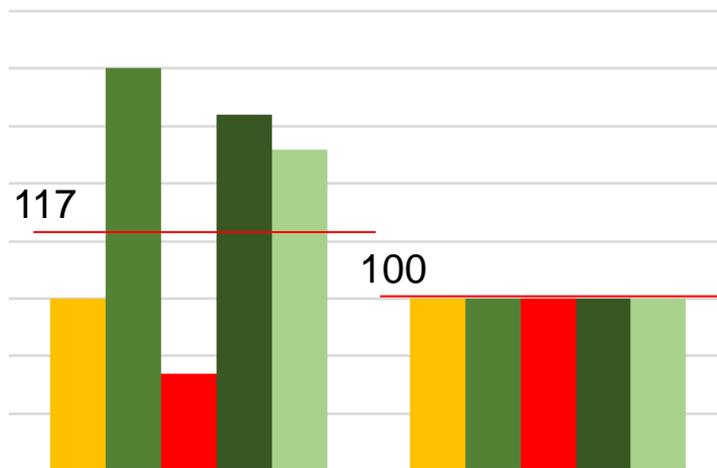
MULTIFUNZIONALITÀ

TOPCON
Agriculture

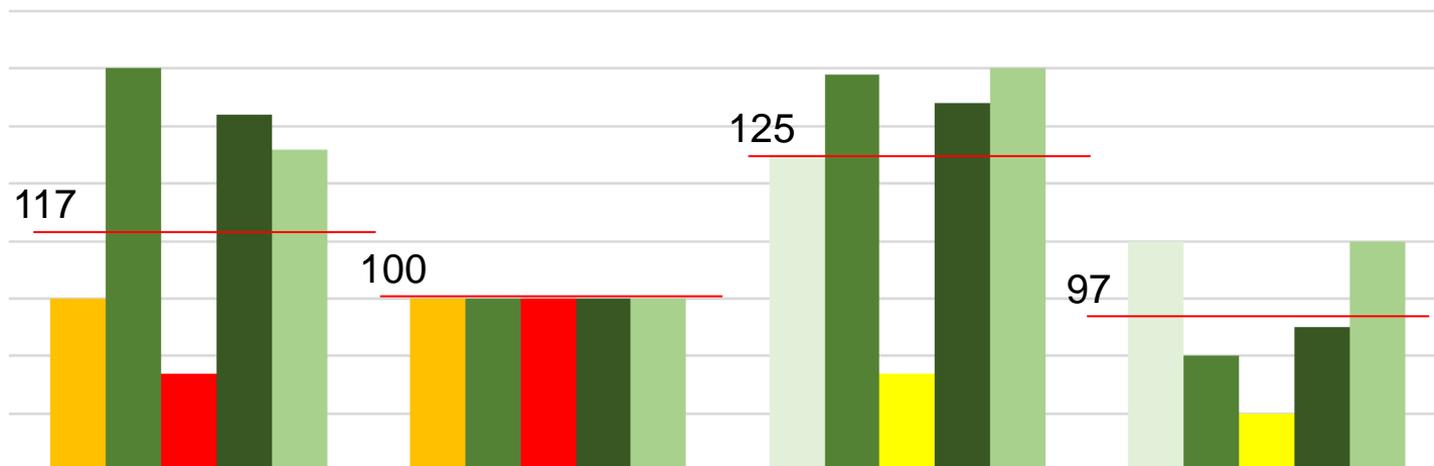


Applications





	TRADIZIONALE	
	Prod	Costi
■ AREA 1	100	100
■ AREA 2	140	100
■ AREA 3	87	100
■ AREA 4	132	100
■ AREA 5	126	100



	TRADIZIONALE		PRECISIONE	
	Prod	Costi	Prod	Costi
■ AREA 1	100	100	125	110
■ AREA 2	140	100	139	90
■ AREA 3	87	100	87	80
■ AREA 4	132	100	134	95
■ AREA 5	126	100	140	110

VANTAGGI ECONOMICI AGGIORNAMENTO 2022

VARIAZIONI VERIFICATE		Var. Media	€ / Ha	Variazione Prezzi	Revisione € / Ha
Miglioramento Produzione	+ 3-10 %	+ 5%	100 €/Ha	+ 20%	120 €/Ha
Rid. Tempi e Costi Macchine	- 5-15 %	- 8%	26 €/Ha	+ 70%	44 €/Ha
Rid. Mezzi Tecnici	- 0-10%	- 4%	44 €/Ha	+ 40%	62 €/Ha
TOTALE BENEFICI			+ 170 €/ Ha		+ 226 €/ Ha
x 177 Ha		+ 30.000 € / anno		+ 40.000 € / anno	

MAPPE DI PRODUZIONE




MAPPE DI VEGETAZIONE



MAPPE SATELLITARI



MAPPE DEI SUOLI










TAP™



Quaderno di
Campagna®







Crescere senza limiti. Insieme.